

C) EMINENT





ใหม่! พัฒนาต่อจากรุ่นที่ขายดีที่สุด

ประหยัดไฟเบอร์ 5 สูงสุดระดับ 2 ดาว R32 นวัตกรรมที่ช่วยรักษาสิ่งแวดล้อม



FIXED SPEED

เครื่องปรับอากาศระบบ Fixed Speed หรือเครื่องปรับอากาศแบบ ทำความเย็นคงที่ โดยคอมเพรสเซอร์จะตัดต่อการทำงานตลอดเวลา เพื่อ รักษาอุณหภูมิให้เป็นไปตามที่ตั้งไว้ ข้อดีคือเย็นเร็วทันใจและบำรุงรักษาง่าย



COMPACT DESIGN & HIGH EFFICIENCY



Compact Design ดีไซน์เรียบหรู เข้ากับห้องทุกสไตล์

ดีไซน์เรียบหรูและประสิทธิภาพการทำงานสูง



100% Copper ใช้คอยล์ทองแดงทั้งหมดเพิ่มประสิทธิภาพ ในการแลกเปลี่ยนความร้อน และทนต่อ สภาพแวดล้อม



Coated Blue Fin

คอยล์ชนิดเคลือบสารสีฟ้า Hydrophilic ช่วย เพิ่มประสิทธิภาพในการแลกเปลี่ยนความเย็น ลดการอับชื้นที่คอยล์ ลดการสึกกร่อนของฟิน ช่วยยืดอายุการใช้งาน




Anti - Corrosion

สารเคลือบท่อทองแดงสีใสชนิดพิเศษ เพิ่ม ความแข็งแรงทนทาน ป้องกันการสึกกร่อน จากสภาพแวดล้อม และป้องกันน้ำยารั่ว



100% Copper Anti - Corrosion

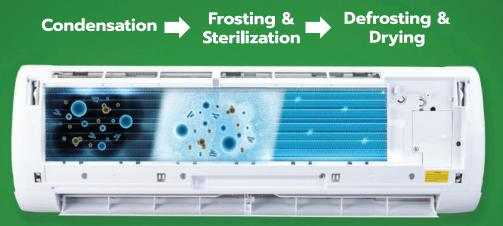




Coated Blue Fin

HEALTHY & HAPPY

ดีต่อสุขภาพ ทำให้คุณมีความสุข






Auto Clean

ระบบทำความสะอาดอัตโนมัติโดยระบบจะทำความเย็นให้คอยล์เป็นน้ำแข็ง เพื่อจับตัวกับฝุ่น และสิ่งสกปรกต่างๆ จากนั้นจะทำการละลายน้ำแข็งเพื่อชะล้างสิ่งสกปรก ทำให้แอร์สะอาด



Pre-Filter







ช่วยดักจับสิ่งสกปรกและฝุ่นละอองขนาดใหญ่ เช่น เส้นผม ฝุ่น ขนสัตว์ **3 Layers Filter**

1.Sterilization 2.HEPA Filter PM2.5 3.Catechin ้ช่วยยับยั้งเชื้อโรค กรองฝุ่นขนาดเล็ก PM2.5 และช่วยขจัดกลิ่นอันไม่พึงประสงค์



X-FAN ป้องกันกลิ่นอับชื้นจากตัวเครื่องด้วยฟังก์ชัน ไล่ความชื้น

COMFORT & FRIENDLY

Fan Speed ปรับระดับพัดลมได้



Vertical Auto Swing ส่งลมเย็นกระจายได้ทั่วทั้งห้อง



Auto Restart กลับมาทำงานได้อัตโนมัติหลังไฟฟ้าดับหรือ ไฟฟ้าตก



Recycle

โครงและหน้ากากของแอร์ทำจากพลาสติก ประเภทที่นำกลับมาใช้ใหม่ได้ หรือรีไซเคิลได้



Turbo ฟังก์ชันที่ช่วยให้ห้องคุณเย็นเร็วทันใจ

ในระยะเวลาอันสั้น

SAVING ENERGY & EASY MAINTENANCE ประหยัดพลังงาน และดูแลรักษาง่าย



Label 5 มีฉลากประหยัดไฟเบอร์ 5 สูงสุดระดับ 2 ดาว



ECO/Energy Saving ้โหมดประหยัดพลังงานช่วยประหยัดไฟฟ้าเพิ่ม ขึ้น 20-60% จากโหมดปกติ

ใช้งานง่าย สะดวกสบาย และเป็นมิตรต่อสิ่งแวดล้อม



Mode

้เลือกโหมดการทำงานได้ตามความต้องการ Auto – Cool – Dry - Fan



้ตั้งเวลา ปิด/เปิด เครื่องปรับอากาศ



Sleep Mode

ฟังก์ชันที่ช่วยให้คุณหลับสบายทั้งคืน และ ยังช่วยประหยัดพลังงาน



R32 ระบบน้ำยา R32 นวัตกรรมที่ช่วยรักษา

สิ่งแวดล้อม ทนทาน และประหยัดพลังงาน





SPECIFICATIONS

WALL MOUNTED TYPE FIXED SPEED





MODEL			Fancoil unit	WFG09F	WFG12F	WFG15F	WFG18F	WFG24F
Condensing unit				AFG09F	AFG12F	AFG15F	AFG18F	AFG24F
Cooling constitut				2,700	3,600	4,400	5,400	7,200
Cooling capacity EGAT. Btu/hr			9,500	12,500	15,500	18,500	24,500	
Current Amp				3.40	4.50	5.50	7.20	9.30
Powe	er		TIS. Watt	740	980	1,180	1,480	1,980
COP			TIS. Watt/Watt	3.73	3.73	3.73	3.73	3.73
SEER EGAT. (Btu/Hr)/Watt				14.24	14.15	14.15	14.15	14.15
Labe	l No.5	Ranking		5**	5*	5 ★	5*	5*
INDOOR UNIT	Power supply		V/Ph/Hz	220/1/50				
	Blower		Q'ty	1				
	Fan motor		Q'ty	1				
	Fan motor		Туре	AC DC				
	Air Direction			Up-Down Auto Swing / Left-Right Manual Swing				
	Dimension	Width	m.m.	894 1017 113			35	
		Depth	m.m.	211		221	247	
		Height	m.m.	291		304	328	
	Net Weight		Kgs.	11	11	14	17	17.5
NO	Liquid		Inch	1/4				
CONNECTION	Suction		Inch	3/8	1/2			5/8
	Drain		Inch	1/2				
Refri	geran	it Type		R32				
Flow control (Installed)				Capillary Tube (ODU)				
OUTDOOR UNIT	Power supply		V/Ph/Hz	220/1/50				
	Fan blade		Q'ty	1				
	Fan motor		Q'ty	1				
	Fan motor		Туре	AC				
	Compressor		Туре	Rotary				
	Dimension	Width	m.m.	732 802 958			958	
		Depth	m.m.	330		350		402
		Height	m.m.	55	555 555		660	
	Net	Weight	Kgs.	24	28.5	32	36	47.5

SIMILAR CO., LTD. (HEAD OFFICE)

235 Lasalle Road, Bangna-tai Sub-district, Bangna District, Bangkok 10260 Thailand.

C: marketing@eminent.co.th

: www.eminent.co.th
 : Eminent Air
 : *66 2 083 5555

+66 2 033 6235
+66 2 033 6235







Distributed by